

SANWA SUPPLY Bluetoothヘッドセット 専用アプリ取扱説明書

GBH-S710

1.アプリのダウンロード

「Playストア」で「MobiFrenS7」を検索し、ダウンロードします。



2.本製品の登録(接続)

- ①「MobiFrenS7」のアイコンをタップし、アプリを開きます。
- ②アプリのトップメニューで「ヘッドセットを登録(接続)する」をタップします。
- ③スマートフォンのBluetooth設定画面が開きますので、本製品(GBH-S710)をペアリングします。



3.各種機能

アプリのトップメニューで「各種機能」をタップします。



■HOTCALL設定

HOTCALL設定は通話することが多い相手の電話番号を登録できる機能です。

- ①「HOTCALL設定」のタブをタップします。
 - ②「Hot Call設定」をタップしてチェックマークを付けます。
 - ③「Hot Call連絡先」に相手の電話番号を登録します。
- ※登録できるのは1人だけです。



- 直接入力する場合
「直接入力」をタップし、電話番号を入力します。
- アドレス帳から選択する場合
「アドレス帳」をタップし、連絡先を選択します。



ヘッドセット本体の+ボタンを2回押すと電話をかけることができます。

3.特殊機能(続き)

■Last Call機能

Last Call機能は、一番最後に電話をかけた相手にリダイヤルする機能です。ヘッドセットの一ボタンを2回押すと電話をかけることができます。

■Hot Call・Last Callの例外モード

「モード①」(初期設定)では「Hot Call」と「Last Call」は音楽再生中には使用できません。音楽再生中に使用する場合は「モード②」にしてください。

※「モード②」にした場合は音量調節の際に素早く連続してボタンを押さないでください。

- ①「HOTCALL設定」のタブをタップします。
- ②画面を下にスクロールし、「モード②」をタップしてチェックマークを付けます。



■携帯電話探索機能

この機能は携帯電話もしくはヘッドセット本体の位置を知らせる機能です。

ヘッドセットのMFBボタンを約1秒間長押しするとペアリングしている携帯電話から着信音を鳴らすことができます。

着信音を止める場合は、携帯電話の画面の「OK」をタップしてください。



■ヘッドセット・携帯電話紛失防止機能

この機能は携帯電話もしくはヘッドセット本体が通信範囲外(※)に出た時に振動で通知する機能です。

※通信距離は約10mですが、環境によっては10m以内でも通信が切断され、振動する場合があります。

■リモート撮影の設定

本製品をカメラリモコンとして使用できます。

※この機能を使うには別途アプリケーションが必要です。画面内の「モビフレカメラアプリのインストール」をタップしてダウンロードしてください。



4.microSDモード

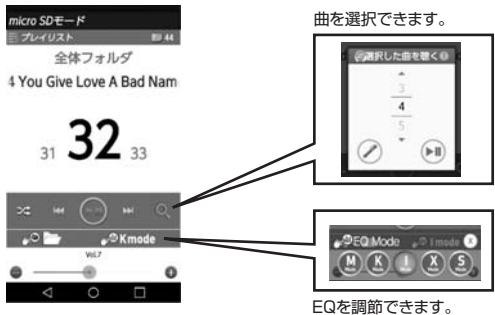
microSDカード内の音楽を再生するモードです。

※対応ファイルはMP3のみです。

アプリのトップメニューで「microSDモード」をタップします。

初めて使用する場合はmicroSDカード内の曲データが同期されるので、終了するまでお待ちください。

※同期には時間がかかる場合があります。



曲を選択できます。

EQを調節できます。

5.環境設定


各種設定を変更できます。

アプリのトップメニューで「microSDモード」をタップします。



■その他の設定

「その他設定」のタブをタップします。



ヘッドセットモード・スピーカーモードの切替ができます。

バイブレーションモードの設定ができます。

5.環境設定(続き)

■その他の設定

この設定をすると、Androidスマートフォンに内蔵される音声読み上げ機能(TTS)を活用することができます。

- ①「TTS設定」のタブをタップします。
- ②必要な機能のチェックボックスにチェックマークを付けます。

着信に、ヘッドセットの+ボタンまたは一ボタンを押すと、発信者名を読み上げます。

※言語はスマートフォンに内蔵されている言語になります。

SMSメッセージを読み上げます。

SNSメッセージが来た時にメッセージを読み上げます。

※この機能をONにする場合は、スマートフォンの「設定」→「アクセシビリティ」→「MobiFren_S7」を選択します。

SMSとSNSメッセージが来た時にメッセージを自動で読み上げるか、手動で読み上げるか設定します。

手動モードにすると、ヘッドセットのMFBボタンを押すことで、メッセージを読み上げます。

※機種によっては使用できない場合があります。

※メッセージの全ての内容を読み上げられない場合があります。



6.取扱説明書


本製品の取扱説明書とアプリケーションの取扱説明書を見ることができます。

※アプリの内容は予告なしに変更になる場合があります。アプリに変更が加わって使用方法が分からない場合はこちらの取扱説明書で確認ください。

アプリのトップメニューで「取扱説明書」をタップします。

アプリケーション取扱説明書

ヘッドセットの取扱説明書



アプリの内容は、予告なしに変更になる場合があります。本取扱説明書の内容は、予告なしに変更になる場合があります。

サンワサプライ株式会社

サンワダイレクト / 〒700-0825 岡山県岡山市北区田町1-10-1
TEL.086-223-6580 FAX.086-235-2381

BF/BB/TTDaKo